

*Diamond Star Group*®

производство изделий из пластика  
комплексные решения от идеи до результата



# Коллекция монетниц

вырубные контура



Москва, 5-й Донской проезд, д. 15, стр. 2, Бизнес-центр «Донской»

Тел.: +7 (495) 923-55-02

E-mail: [olga@ds-g.ru](mailto:olga@ds-g.ru)

[www.ds-g.ru](http://www.ds-g.ru)

Технические требования к макетам	3
Монетница «CRISTALLO»	4
Монетница «CLASSICO»	5
Монетница «QUATTRO»	6
Монетница «GAMMA»	7
Монетница «VISTA»	8
Монетница «GRANDE»	9
Монетница «CLASSICO Mono»	10
Монетница «ARCO»	11
Монетница «MINIATURA»	12
Монетница «ELEGANZA»	13
Монетница «ELEGANZA Mini»	14
Монетница «GLOBO»	15
Монетница «TAPPO»	16

Контура, представленные в данном документе, имеют масштаб 1:1 и могут быть использованы для создания дизайна под конкретную модель монетницы.

Печать полиграфических вставок в монетницы осуществляется офсетным способом.

Небольшие тиражи – цифровая печать.

Все значимые элементы дизайна должны быть расположены на расстоянии не менее 5 мм от контура вырубки. Поля «навылет» не менее 5 мм.

### **Макеты принимаются в следующих форматах:**

- TIF (компрессия LZW, или без компрессии)
- PSD (Adobe Photoshop, maximize capabilities)
- AI (Adobe Illustrator 8)
- EPS (Adobe Illustrator 8, preview Tiff 8 Bit)
- PDF
- Все шрифты должны быть переведены в кривые (Outlines)

Растровые элементы должны быть предоставлены в следующих цветовых схемах:

- CMYK+SPOT (8 бит на канал) — разрешение не менее 300 dpi
- Grayscale (8 бит) — разрешение не менее 600dpi
- Bitmap — разрешение не менее 1200dpi

Растровые изображения, предоставленные в иных графических схемах (RGB, LAB и др.), принимаются по отдельному согласованию.

- Максимальная величина красочного слоя (сумма красок) для темных элементов изображения — 320%

В макетах под нанесение по технологии «In Mould Decoration» нужно стараться избегать плотностей краски ниже 5–7%. Светло-серые и нейтрально серые тона необходимо делать при максимальной генерации черного цвета.

# Монетница «CRISTALLO»


---

## РЕКЛАМНЫЙ НОСИТЕЛЬ

Полиграфическая вставка 154 x 154 мм



Открыть контур монетницы  
в программе Adobe Illustrator →




## РЕКЛАМНЫЙ НОСИТЕЛЬ

Полиграфическая вставка 156 x 156 мм



Открыть контур монетницы  
в программе Adobe Illustrator → 




## РЕКЛАМНЫЙ НОСИТЕЛЬ

Полиграфическая вставка 155 x 154 мм



Открыть контур монетницы  
в программе Adobe Illustrator →




## РЕКЛАМНЫЙ НОСИТЕЛЬ

Полиграфическая вставка, Ø 166 мм



Открыть контур монетницы  
в программе Adobe Illustrator → 





## РЕКЛАМНЫЙ НОСИТЕЛЬ

Две полиграфические вставки:

75 x 213 мм, 90 x 211 мм и рекламируемый товар

Открыть контур монетницы  
в программе Adobe Illustrator →





## Монетница «GRANDE»


---

### РЕКЛАМНЫЙ НОСИТЕЛЬ

Полиграфическая вставка 155 x 155 мм  
или рекламируемый товар



Открыть контур монетницы  
в программе Adobe Illustrator →



## Монетница «CLASSICO Mono»


---

### РЕКЛАМНЫЙ НОСИТЕЛЬ

Стикер с ламинацией 168 x 162 мм




Открыть контур монетницы  
в программе Adobe Illustrator → 




### РЕКЛАМНЫЙ НОСИТЕЛЬ

Полиграфическая вставка 157 x 132 мм



Открыть контур монетницы  
в программе Adobe Illustrator → 




## РЕКЛАМНЫЙ НОСИТЕЛЬ

Полиграфическая вставка 119 x 125 мм



Открыть контур монетницы  
в программе Adobe Illustrator → 




### РЕКЛАМНЫЙ НОСИТЕЛЬ

Нанесение по технологии «In Mould Decoration»

Размер нанесения 175 x 175 мм



Открыть контур монетницы  
в программе Adobe Illustrator → 





### РЕКЛАМНЫЙ НОСИТЕЛЬ

Нанесение по технологии «In Mould Decoration»

Размер нанесения 148 x 148 мм



Открыть контур монетницы  
в программе Adobe Illustrator → 




## РЕКЛАМНЫЙ НОСИТЕЛЬ

Нанесение по технологии «In Mould Decoration»

Размер нанесения  $\varnothing 175$  мм

Открыть контур монетницы  
в программе Adobe Illustrator →



## РЕКЛАМНЫЙ НОСИТЕЛЬ

Нанесение по технологии «In Mould Decoration»

Размер нанесения  $\varnothing 165$  мм

Открыть контур монетницы  
в программе Adobe Illustrator →

